



[今日のテーマ(2)]－台形に写った建物を直す－ (注) この機能はJtrimにはありません。

市販の写真加工ソフト(フォトタッチソフト)には、下記のような変形機能もあります。




←これは、建物の斜め前から見上げるようにして撮った写真です。普通に撮ると、このようになります。

- ・建物が傾いている。
- ・遠近効果で、右辺が左辺より短い。
- ・同じように、上辺が下辺より短い。



←写真を左に3.5度、回転させました。  
(Jtrimにも回転機能はあります)

- ・建物が上すぼみになっているのが、わかります。



←変形機能にある「上下の比率を変える」(\*1)を使い、下辺を16%詰めて、

- ・建物の縦線を垂直にしました。
- \*1:市販ソフトにより機能名は異なります。



←完成図